

# Как отобразить дополнительные параметры сотрудника в мониторинге

## Проблема

Организованно рабочее место охранника, куплена лицензия, при отметке на сканере - у охранника на мониторе показывается фотография, имя, фамилия сотрудника.

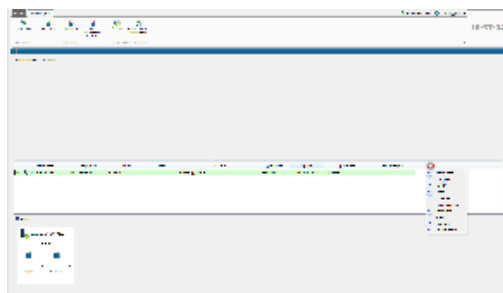
Можно-ли, и если можно, то как, добавить к отображаемой информации должность сотрудника? В настройках отображения с рабочего места охранника такой информации нет. С рабочего места администратора тоже ничего подобного не нашел.

## Решение

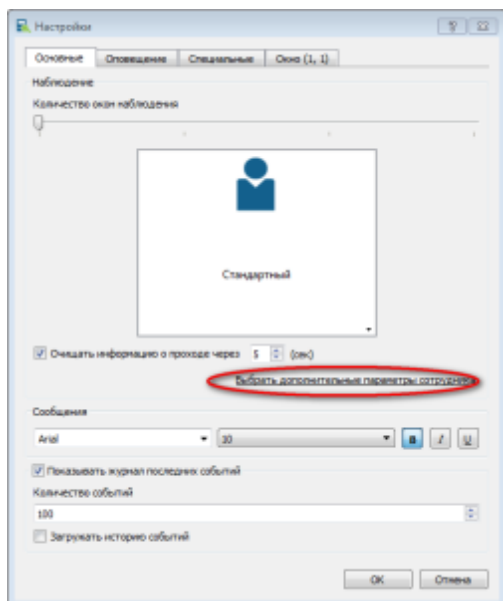
Добрый день!

Рассмотрим, как отобразить дополнительные параметры сотрудника в мониторинге, на примере отображения должности сотрудника:

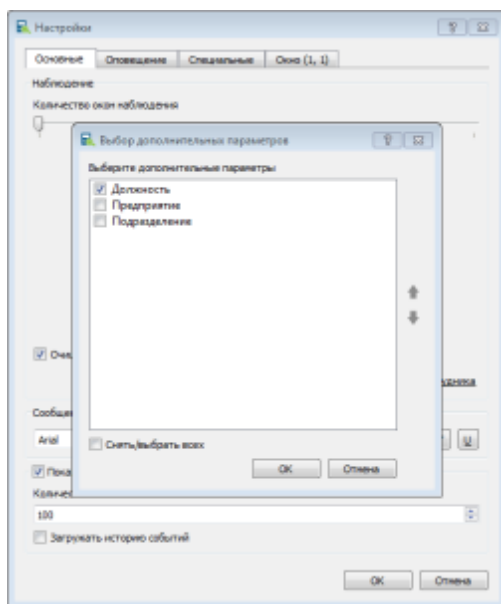
Чтобы добавить столбик - должность, в окно мониторинга, щелкните правой кнопкой мыши по строке с названиями столбцов и выберите дополнительно столбик "должность"



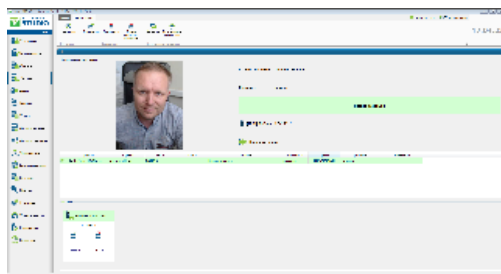
Чтобы информация о должности отображалась в основном окне мониторинга, зайдите в настройки окна и нажмите "Выбрать дополнительные параметры сотрудника"



Выберите должность, как дополнительный параметр



Отображение будет следующее:



## Связанные статьи

- [Как отобразить дополнительные параметры сотрудника в мониторинге](#)