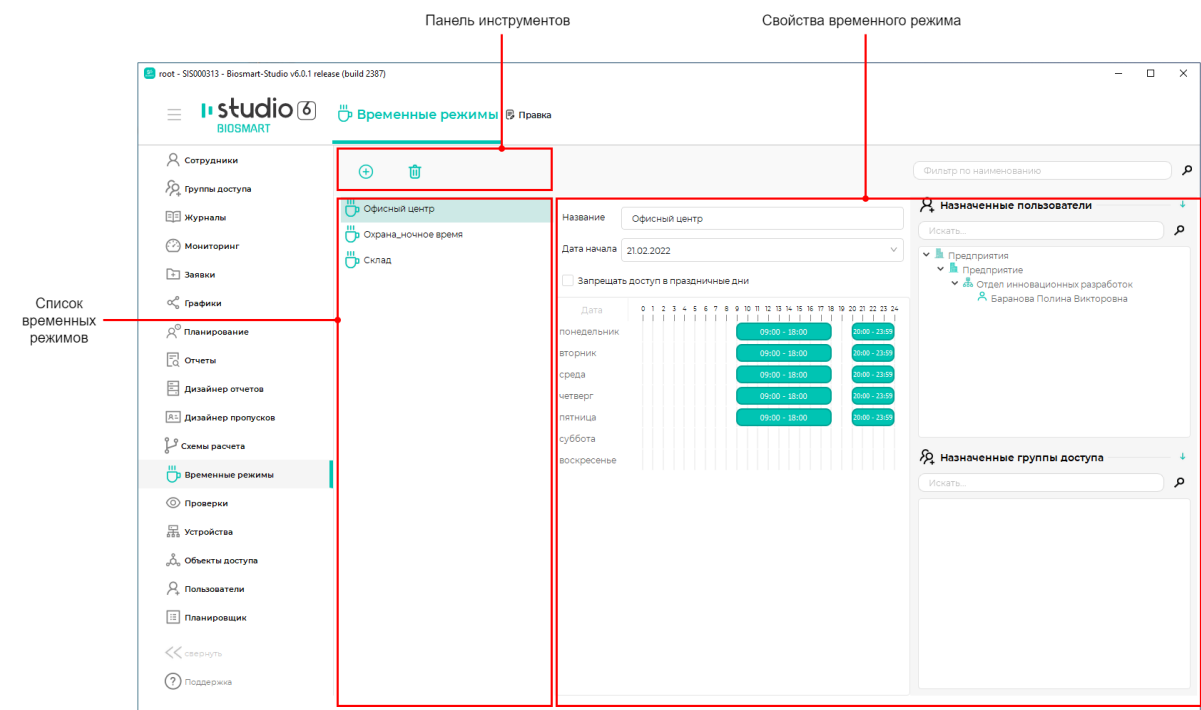



# Временные режимы

Раздел **Временные режимы** предназначен для **Добавления, редактирования и удаления временных режимов**. Временные режимы используются для ограничения доступа сотрудников через контроллеры в зависимости от разрешенных по времени периодов.




Созданные временные режимы назначаются группам доступа и (при необходимости) каждому сотруднику в отдельности (см. пункт [Назначение временных режимов группам доступа и сотрудникам](#)).

 Временной режим, назначенный сотруднику, приоритетней временного режима, назначенного группам доступа.

Временные режимы влияют только на предоставление доступа сотрудникам и не влияют на учёт рабочего времени.



В разделе **Временные режимы** предусмотрена возможность создания простых и сложных временных режимов. Под простыми временными режимами подразумевается временный режим с недельным циклом. Под сложным временным режимом подразумевается временный режим с цикличностью, отличной от недельного.




- Контроллеры BioSmart 5M и BioSmart Quasar не поддерживают работу с временными режимами.
- Работу со сложными временными режимами поддерживают только контроллеры BioSmart 4, BioSmart UniPass и терминал BioSmart PV-WTC.
- Остальные контроллеры поддерживают работу только с простыми временными режимами.

Раздел содержит две вкладки: «**Временные режимы**» и «**Правка**». Вкладка «**Временные режимы**» предназначена для создания и удаления временных режимов, вкладка «**Правка**» предназначена для редактирования свойств временных режимов.

Описание кнопок на панели инструментов вкладки «**Временные режимы**».

|   |  |
|---|--|
|  | Кнопка <b>Добавить</b> используется для добавления нового временного режима. |
|  | Кнопка <b>Удалить</b> используется для удаления временного режима.           |

Описание кнопок на панели инструментов вкладки «**Правка**».

|   |   |
|---|---|
|  | Кнопка <b>Сохранить</b> используется для добавления нового временного режима.   |
|  | Кнопка <b>Отменить</b> используется для удаления временного режима.   |
|  | Кнопка <b>Редактировать</b> используется для перехода в режим добавления/удаления временного интервала в выбранном дне недели.          |
|  | Кнопка <b>Копировать</b> используются для копирования, замены, вставки строк с временными режимами.                                     |
|  | Кнопка <b>Вырезать</b> используется для удаления всего дня с интервалом.  |
|  | Кнопка <b>Заменить</b> используется для замены выделенного интервала на скопированный ранее.  |
|  | Кнопка <b>Вставить перед строкой</b> используется для добавления скопированного ранее интервала на день, предшествующий выбранному дню. |
|  | Кнопка <b>Вставить после строки</b> используется для добавления скопированного ранее интервала на день, следующий за выбранным днем.    |
|  | Кнопка <b>Удалить</b> предназначена для удаления дня недели с его временными интервалами.   |