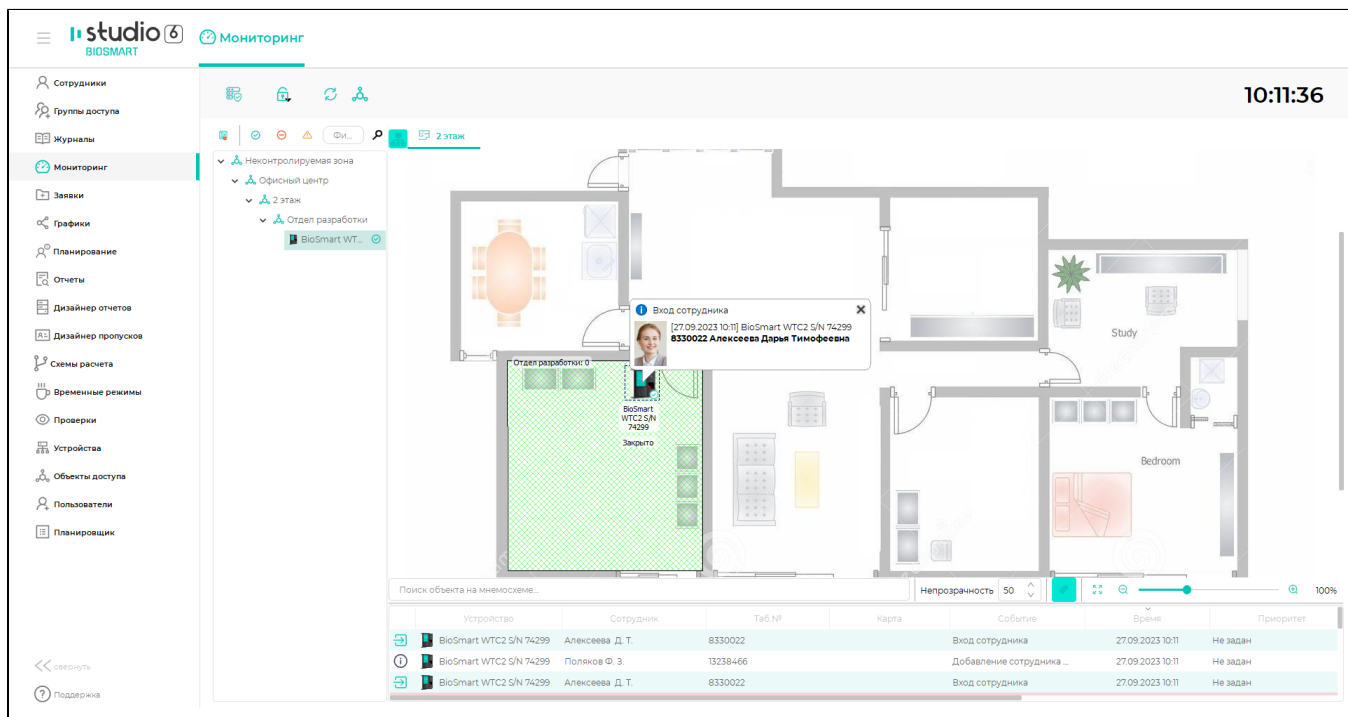


## Режим Мнемосхема

В окне наблюдения в режиме **Мнемосхема** показывается мнемосхема объекта доступа и список событий. Между мнемосхемой и списком событий расположены инструменты настройки окна и поиска объектов на схеме.

Мнемосхемы добавляются в разделе **Объекты доступа**.



При настройке окна наблюдения в режиме **Мнемосхема** необходимо выбрать нужную мнемосхему на вкладке **Окно (1, 1)**.

Настройки

?

×

Основные


Оповещение

Специальные

Окно (1, 1)

Наименование окна наблюдения

Схема

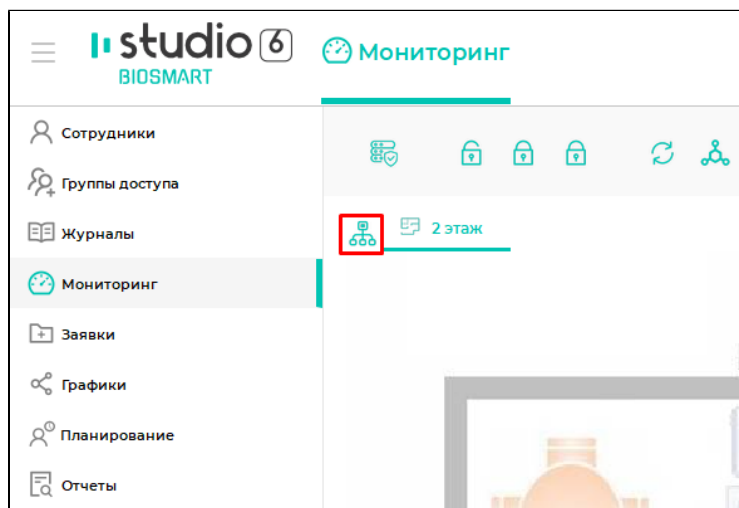
☒  2 этаж

☐ Снять / выбрать все

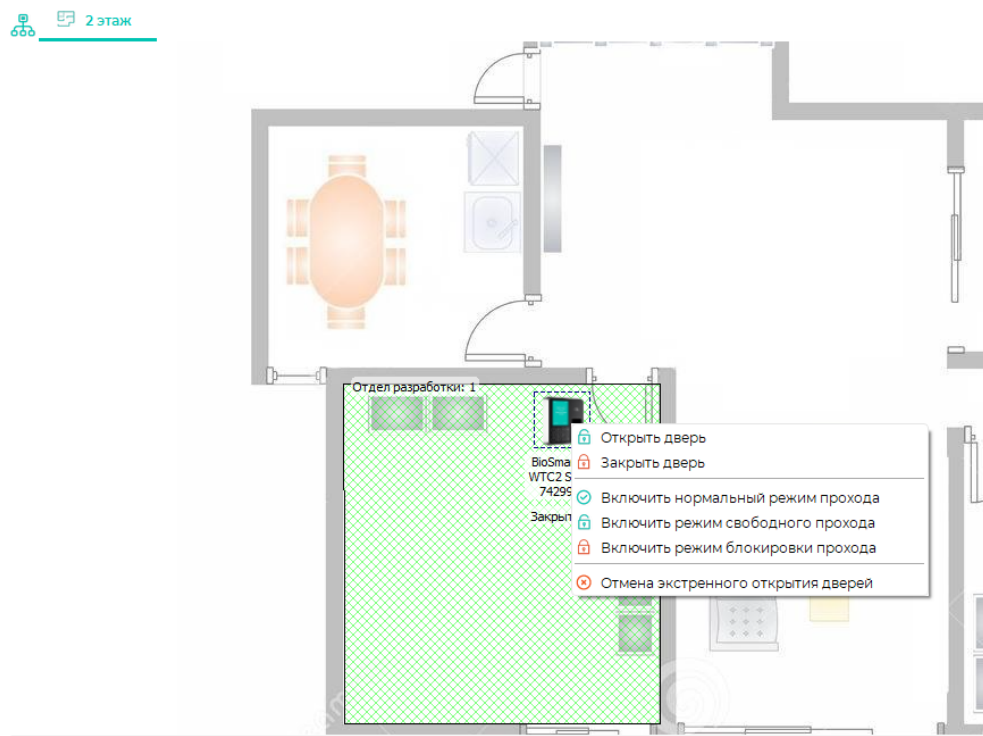
OK

Отмена

Кнопка **Показать/скрыть структуру помещений** позволяет посмотреть или скрыть структуру помещений, в состав которых входит помещение, изображенное на мнемосхеме.



Управление доступом можно осуществлять прямо на мнемосхеме. Выберите контроллер и щёлкните по нему правой кнопкой мыши. В предложенном меню выберите нужное действие.



Работа со списком событий в режиме **Мнемосхема** аналогична работе со списком событий в **Режиме Стандартный**.