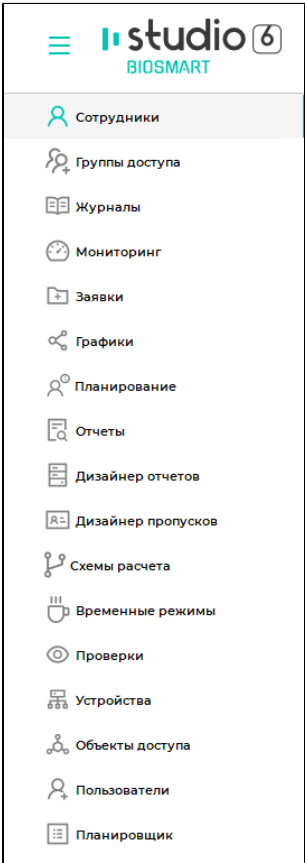





Панель навигатора





Состав активных компонентов панели навигатора зависит от прав пользователя и установленных лицензий ПО Biosmart-Studio v6.

Ниже приведён полный перечень разделов и их назначение.



Раздел	Назначение
 Сотрудники	<p>Назначение раздела Сотрудники:</p> <p>1. Редактирование информации о предприятиях и подразделениях:</p> <ul style="list-style-type: none">• добавление и удаление предприятий и подразделений• редактирование свойств предприятий и подразделений (назначение групп доступа, графиков работы, схем расчёта отработанного времени)• изменение организационной структуры предприятий• экспорт списка сотрудников <p>2. Редактирования информации о сотрудниках:</p> <ul style="list-style-type: none">• добавление, перемещение и удаление (увольнение) сотрудников• редактирование свойств сотрудников (изменение информации о сотруднике, сведений о работе, графике работы, контактах и др.)• редактирование параметров доступа сотрудников (назначение групп доступа, блокирование доступа и др.)• регистрация и удаление идентификационных данных сотрудников (в том числе биометрических данных)• создание отчёта по сотрудникам• экспорт списка сотрудников

 Группы доступа	<p>Назначение раздела Группы доступа:</p> <ul style="list-style-type: none"> • добавление и редактирование групп доступа • назначение групп доступа подразделениям, сотрудникам и устройствам • назначение временных режимов (времени суток, в течение которого сотрудникам разрешен доступ)
 Журналы	<p>Назначение раздела Журналы:</p> <ul style="list-style-type: none"> • просмотр хронологии событий, возникших в процессе функционирования приборов и действий пользователей
 Мониторинг	<p>Назначение раздела Мониторинг:</p> <ul style="list-style-type: none"> • отслеживание событий системы в режиме реального времени (события идентификации сотрудников, системные и аварийные события, параметры работы устройств, видео с камер наблюдения) • удалённое управление исполнительными устройствами
 Заявки	<p>Назначение раздела Заявки:</p> <ul style="list-style-type: none"> • внесение в базу данных временных сотрудников (гостей) • создание, редактирование и согласование заявок на доступ временных сотрудников, назначение группы доступа и периода действия
 Графики	<p>Назначение раздела Графики:</p> <ul style="list-style-type: none"> • создание и редактирование графиков работы сотрудников • создание и редактирование индивидуальных графиков работы
 Планирование	<p>Назначение раздела Планирование:</p> <ul style="list-style-type: none"> • планирование смен и графиков работы сотрудников
 Отчеты	<p>Назначение раздела Отчёты:</p> <ul style="list-style-type: none"> • создание, просмотр и экспорт отчётов по учёту рабочего времени сотрудников • создание, просмотр и экспорт отчётов по нарушению трудовой дисциплины (опоздания, проверки на алкоголь, измерение температуры)
 Дизайнер отчетов	<p>Назначение раздела Дизайнер отчётов:</p> <ul style="list-style-type: none"> • создание и редактирование пользовательских отчетов (произвольная форма и наполнение отчёта)
 Дизайнер пропусков	<p>Назначение раздела Дизайнер пропусков:</p> <ul style="list-style-type: none"> • создание и редактирование шаблонов графического оформления постоянных и разовых индивидуальных пропусков сотрудников и гостей
 Схемы расчета	<p>Назначение раздела Схемы расчёта:</p> <ul style="list-style-type: none"> • создание и редактирование схем расчёта рабочего времени сотрудников
 Временные режимы	<p>Назначение раздела Временные режимы:</p> <ul style="list-style-type: none"> • создание и редактирование временных режимов (ограничений доступа сотрудников через устройства путём создания разрешенных для прохода интервалов времени)
 Проверки	<p>Назначение раздела Проверки:</p> <ul style="list-style-type: none"> • автоматический контроль присутствия сотрудников по результатам идентификации на устройствах • формирование отчёта о присутствии сотрудников по результатам проверки

 Устройства	<p>Назначение раздела Устройства:</p> <ul style="list-style-type: none"> • добавление и удаление устройств • настройка устройств • обновление встроенного ПО устройств
 Объекты доступа	<p>Назначение раздела Объекты доступа:</p> <ul style="list-style-type: none"> • создание и редактирование объектов доступа, мнемосхем, обозначение мест установки устройств с последующей возможностью отслеживания состояния устройств и подсчёта сотрудников в помещениях, настройки anti-passback.
 Пользователи	<p>Назначение раздела Пользователи:</p> <ul style="list-style-type: none"> • добавление и удаление учётных записей пользователей • редактирование учётных записей пользователей (ФИО пользователя, параметры доступа к ПО Biosmart-Studio v6) • сканирование биометрических данных • блокирование учётных записей
 Планировщик	<p>Назначение раздела Планировщик:</p> <ul style="list-style-type: none"> • выполнение действий (управление устройствами, отправка отчётов и сообщений, запуск исполняемого файла) по заданным событиям (по времени, по зафиксированные события СКУД)