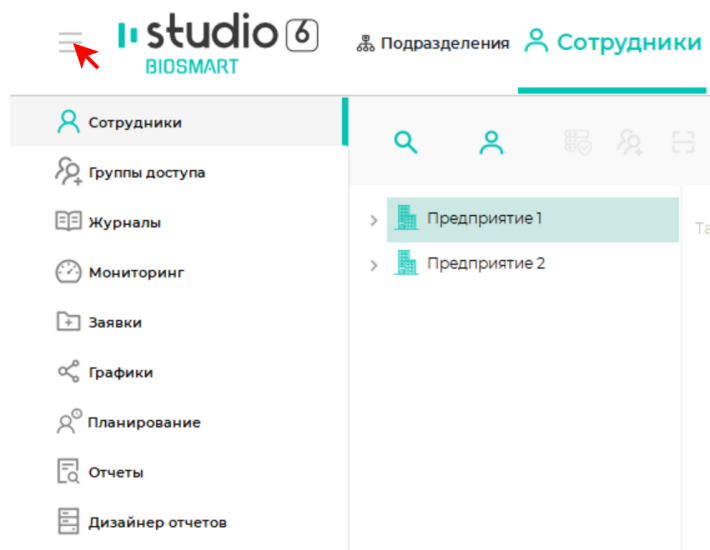












Основное меню

Чтобы открыть список пунктов основного меню, нажмите кнопку в левом верхнем углу окна.





Основное меню содержит набор общих настроек (раздел [Справочники](#)), средства импорта данных (раздел [Инструменты](#)), информацию о программе и активированной лицензии (раздел [Помощь](#)), а также кнопки **Сменить пользователя** (чтобы войти в ПО Biosmart-Studio v6 под другой учётной записью) и **Выход** (для завершения работы с программой).



Справочники

-  Должности
-  Календарь
-  Настройки сервера AD
-  Общие параметры
-  Приоритеты событий
-  Причины отсутствия
-  Роли доступа к контроллерам
-  Смены
-  Списки подтверждения заявок
-  Шаблоны ролей пользователей

Инструменты

-  Импорт данных
-  Импорт данных
Biosmart-Studio v4

Помощь

-  Лицензии
-  О программе



Предприятие 1



Предприятие 2